



INTRODUCCIÓ

L'Informe Tècnic anomenat 'Estat de la Cervesa Artesana a Catalunya' amb dades de 2019 que ara llegiu és fruit de la col·laboració entre **Barcelona Beer Festival (BBF)** i el **Gremi d'Elaboradors de Cervesa Artesana i Natural (GECAN)**: per quart any consecutiu hem preguntat a totes les fàbriques catalanes, hem analitzat les dades i n'hem extret les conclusions que ara us presentem.

A tots aquests obradors de Catalunya els fem una gran enquesta (són moltíssimes preguntes i des d'aquí agraïm a totes la seva paciència i enorme col·laboració) un cop han tancat els anys comptables. Enguany ha estat molt més complicat que mai trobar el millor moment per contactar i esperonar a totes les implicades a concentrar-se i respondre'ns donada l'ombra de pandèmia que planava entre febrer i març... la suspensió (temporal) del BBF i el confinament més dur, amb el cessament de gairebé tota activitat econòmica (i productiva) va suposar que deixéssim estar l'enquesta sobre les dades de 2019 per més endavant, unes dades que pressentíem bones a nivells de producció i de consolidació del sector.

Durant el confinament no ens aturàrem: vem redissenyar l'enquesta per poder incloure un dossier d'anàlisi d'urgència sobre l'afectació de la Covid a l'activitat de les nostres fàbriques i així poder-ho traslladar a les administracions per tal de fer sentir les seves veus i necessitats. Aquest "Dossier Covid" el vàrem presentar virtualment a les administracions i vam ser atesos i escoltats.

I va ser quan ens vàrem tornar a convèncer de la necessitat de preguntar a les fàbriques i així obtenir totes aquestes dades que ara us exposem, les de 2019, tan necessàries per a saber on som (on érem abans del malson Covid) des del punt de vista de la producció com a motor econòmic d'aquest sector.

Amb les dades de 2019 a la mà podem parlar de consolidació. S'ha produït un creixement global del 5% i amb creació de nous projectes de forma significativa. S'ha augmentat producció, generat nous llocs de treball i augment de la facturació. A més, i per completar aquestes sensacions, en xerrades virtuals (vem tenir temps!) i algunes visites (un cop passades les fases de confinament), vem poder constatar que moltes cerveseres havien planificat realitzar millores en les seves instal·lacions, s'havien equipat per poder envasar més i millor, havien augmentat capacitat productiva... tot augurava un gran 2020.

Aquest sector és nascut i enfortit dins d'una gran crisi econòmica. Les cerveseres han demostrat capacitat d'adaptació i molta actitud davant de totes les adversitats. Estem convençuts que aquest terrible 2020 el podran suportar i poc a poc, remuntar fins tornar a estabilitzar l'activitat a les fàbriques. Ho creiem tant com ho necessitem i ho desitgem.

Gràcies a totes per fer-ho possible.

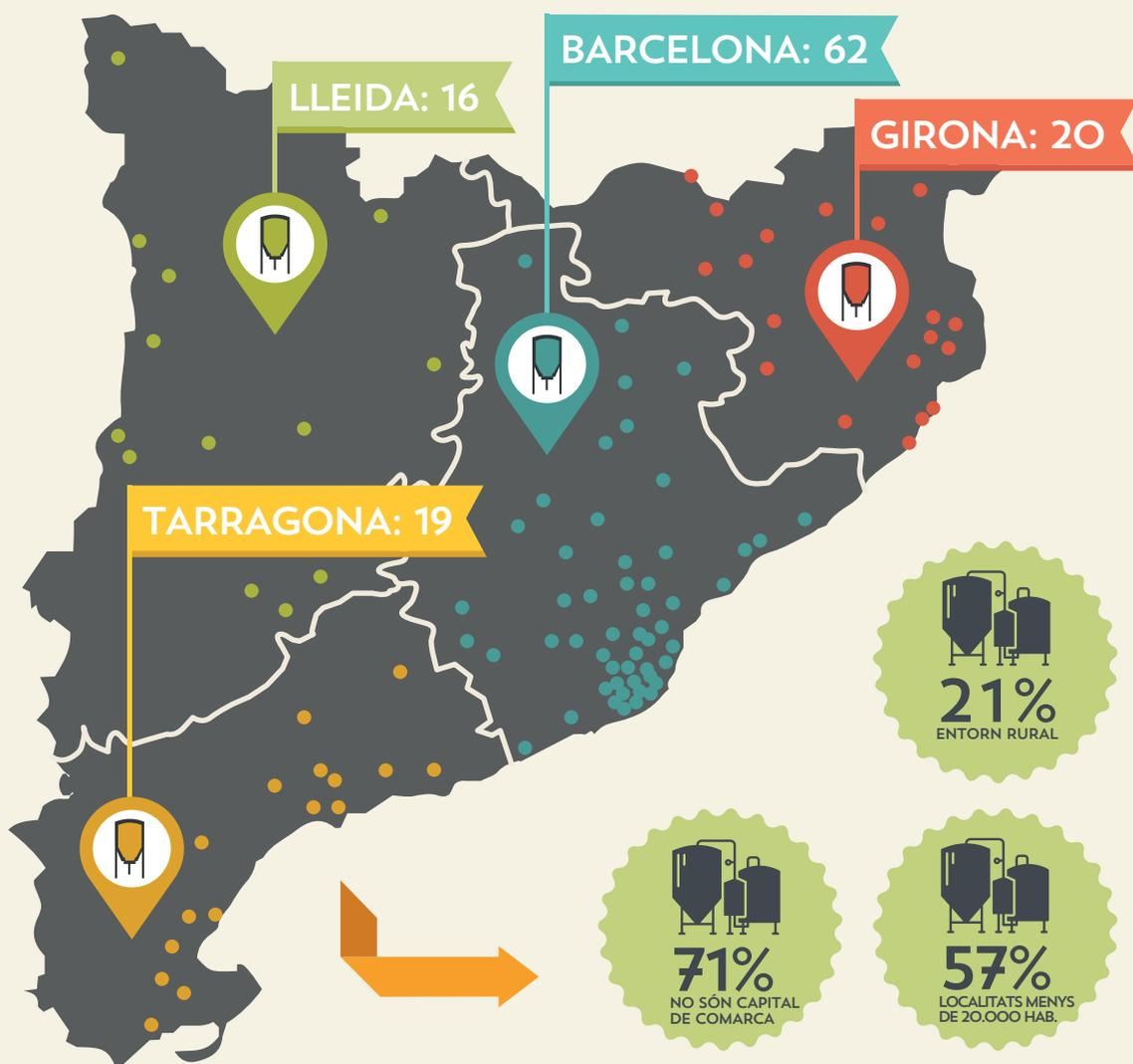


CERVESERES PARTICIPANTS

Aquest informe tècnic s'ha realitzat al conjunt de cerveseres que produeixen cervesa de forma artesanal a Catalunya amb dades de producció a 2019. Com a base s'ha agafat el registre del RGSEAA i RSIPAC més aquells establiments minoristes (brewpubs) que venen la cervesa que produeixen majoritàriament a consumidor final dins el mateix establiment.

El conjunt de la població registrada és de 134 (vuit més que l'any passat) dels quals, 17 ja no tenen activitat a 2019 (tres més que l'any passat) o són els punts d'elaboració de grans cerveseres, no artesanals. Dels 117 restants, s'han obtingut 107 respostes (91% de respostes). D'aquestes, 9 respostes corresponen a cerveseres sense activitat a 2019 però que poden tenir-ne en anys futurs. Per tant es basa en 99 respostes complertes.

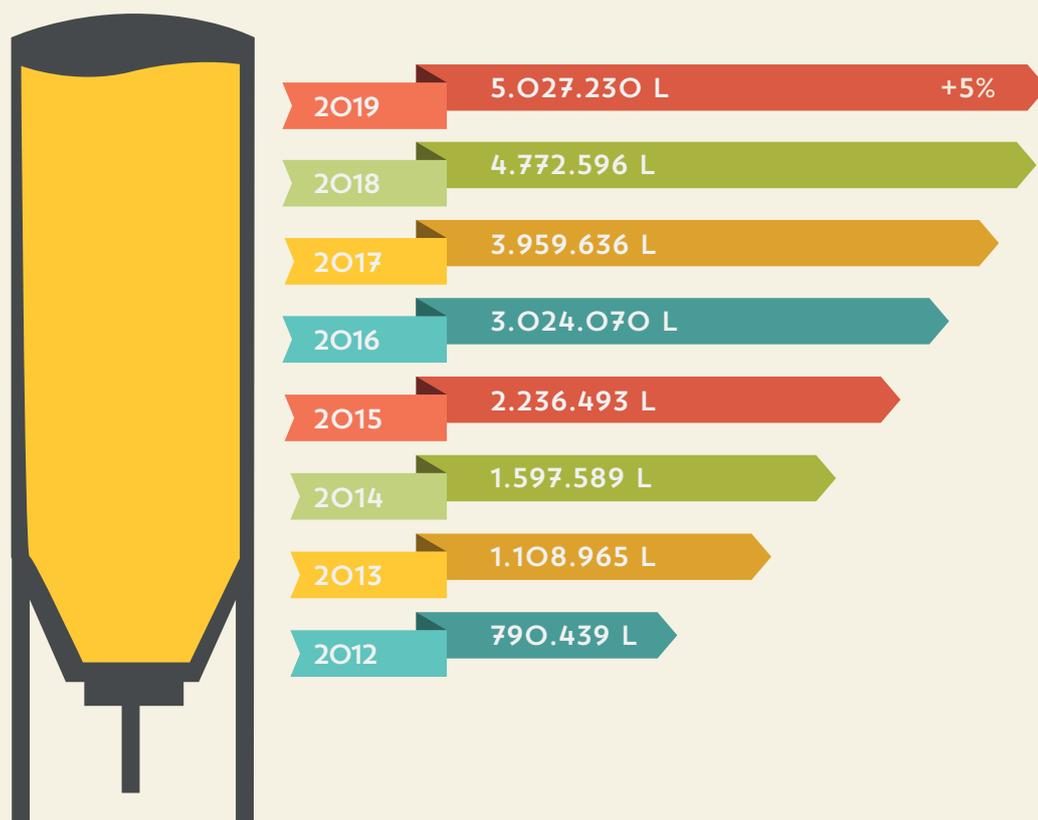
L'informe tècnic s'ha realitzat mitjançant enquesta online de 105 preguntes amb el software especialitzat SurveyGizmo®.



PRODUCCIÓ

El conjunt del sector ha elaborat **5.027.230 litres** durant el 2019, el què suposa un increment del **5,3%** respecte la producció del 2018. A 2019 s'han creat vuit cerveseres noves, sent la xifra de creació de nous projectes més alt dels darrers anys. Una xifra equiparable als inicis del moviment, ara farà deu anys. Per tant, tot el creixement del sector recau en projectes ja existents que es van consolidant.

PRODUCCIÓ TOTAL



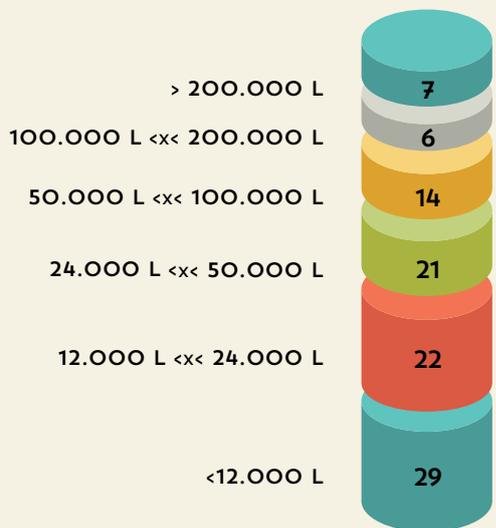
50.780 L

MITJA DE PRODUCCIÓ PER CERVESERA A 2019

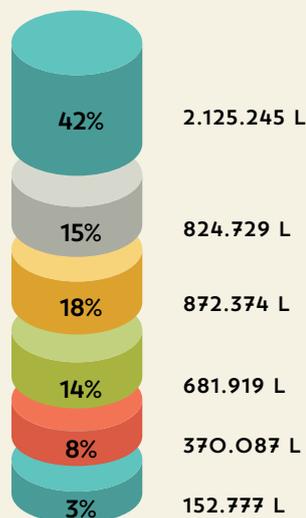
Xifra lleugerament inferior al 2018, comprensible per la creació de força noves fàbriques.

FÀBRIQUES

CREIXEMENT FÀBRIQUES I PER PRODUCCIÓ



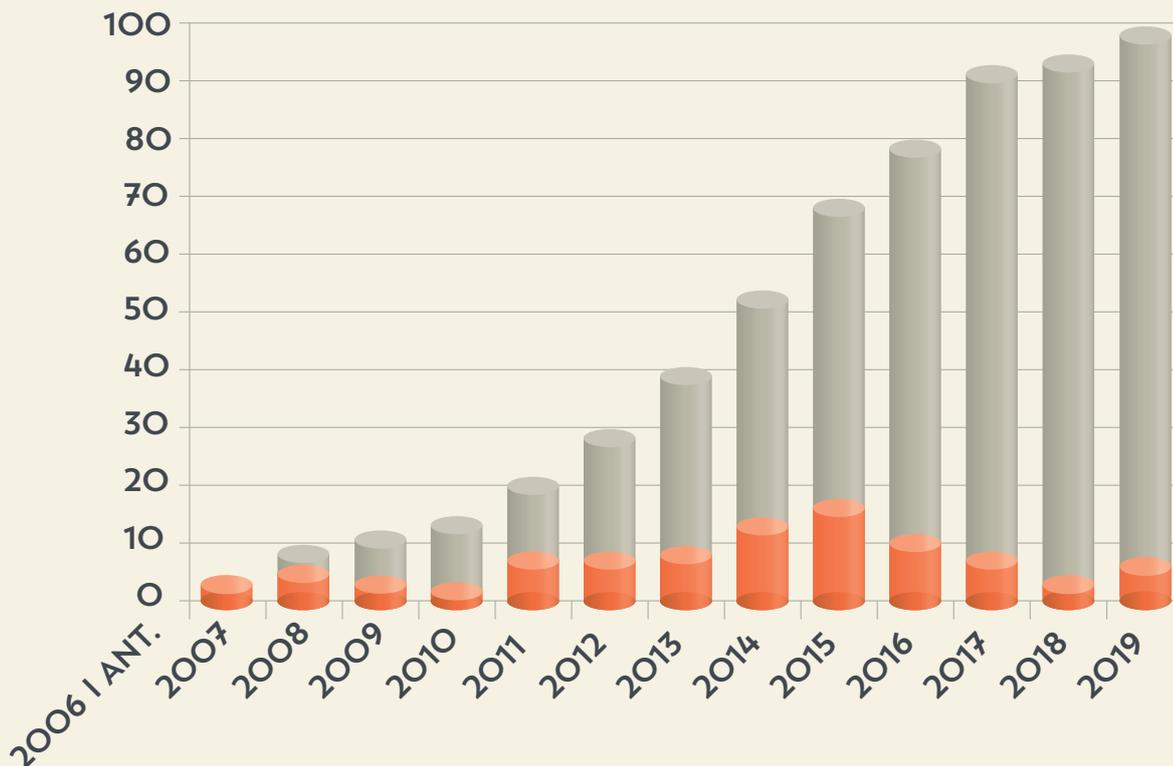
Grups de fàbriques segons litres elaborats



Percentatge aportat per cada grup de fàbriques al total de litres elaborats



NOVA CREACIÓ ACUMULAT



CERVESERES

NANOCERVESERA

MENYS DE 24.000 L ANUALS



VOLUM DE NEGOCI DE 4,8 M€

PRODUCCIÓ TOTAL DE 522.864
(10% PRODUCCIÓ)

117 LLOCS DE TREBALL DIRECTES
(2,3 PERSONES DE MITJA)


MITJANA 10.250 LITRES PER FÀBRICA



51 FÀBRQUES

MICROCERVESERA

ENTRE 24.000 L ANY I 100.000 L ANY



35 FÀBRQUES

PRODUCCIÓ TOTAL DE 1.554.293 L
(31% PRODUCCIÓ)

VOLUM DE NEGOCI CONJUNT DE 14,3 M€

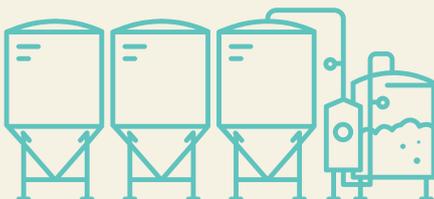
MITJANA 44.400 LITRES PER FÀBRICA



3,9 PERSONES TREBALLANT-HI

PETITA CERVESERA

MÉS DE 100.000 L ANUALS



13 FÀBRQUES

PRODUCCIÓ TOTAL DE 2.949.974 L
(59% PRODUCCIÓ)

8,7 PERSONES TREBALLANT-HI

MITJANA 226.900 LITRES PER FÀBRICA



VOLUM DE NEGOCI CONJUNT DE 27,1 M€

QUOTES DE PRODUCCIÓ I MERCAT

Els més de 5 milions de litres produïts per les cereseres artesanes del país representen el **0,9%** de quota de producció del conjunt de cervesa. Comptant el valor superior en el mercat de la cervesa artesana respecte la industrial, el volum de negoci de 46,2M€ representa pràcticament una quota de mercat del **2%**.



0,9% QUOTA DE PRODUCCIÓ



2% QUOTA DE MERCAT

PRODUCTES

2019  1083 CERVESES DIFERENTS

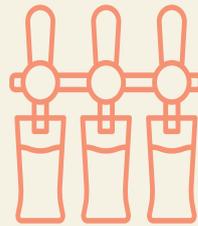
El 2019 es van fer 1083 cerveses diferents. La mitjana és d'11 cerveses diferents (gamma fixe + edicions especials) per cada una de les cerveseres.



51%
VENDA LOCAL
(-30KM)



40%
MATÈRIA PRIMERA
LOCAL



47%
VENDA LOCALS
ESPECIALITZATS



18%
EXPORTACIÓ
(905.000L)



66%
ENVASA EN
AMPOLLA
+ LLAUNA



34%
ENVASA
EN BARRIL



51%
ENVELLEIXEN
EN BOTA



25
CERVESES
ENVASEN EN
LLAUNA



17
ÚS MALTES
LOCALS




26
ÚS LLÚPOLS
PROXIMITAT

OCUPACIÓ

APORTACIÓ A L'ECONOMIA

La cervesa artesana a Catalunya genera 367 llocs de treball directes a les cerveseres. Aquí s'haurien de sumar totes les altres ocupacions de la cadena de valor: sector agrícola, distribució i venda al punt final. S'han generat 29 llocs de treball nous (creixement del 9%) en 23 centres d'elaboració.



En l'edició del 2018 es va introduir una consulta concreta sobre posicions laborals a les cerveseres. Es van treure dos perfils professionals que enguany seguim estudiant: Cap de Producció (anomenat molts cops Mestre Cerveser) i Cap de Vendes (o Director Comercial).



- 65% dels projectes cerveseres el tenen.
- Perfil: home (90%), majoritàriament entre 30 i 40 anys.
- Estudis universitaris i completats amb formació específica.
- Sou mig entre 20k i 30k bruts anuals. Creixement de sou mig a mesura que la cervesera produeix més litres.



- 32% de les cerveseres tenen aquesta posició definida. És una tasca parcial d'algun dels treballadors.
- Perfil: home, majoritàriament entre 40 i 50 anys.
- Majoritàriament Estudis de grau superior o universitaris.
- Sou mig: Menys de 20k i entre 20k i 30k bruts anuals. Creixement de sou mig a mesura que la cervesera produeix més litres.

TURISME CERVESER

El turisme cerveser cada cop té més importància en el nostre país a semblança a altres països del nostre entorn amb més tradició cervesera. En un país amb un fort arrelament de l'enoturisme, l'interès per la cervesa artesana i com s'elabora, està generant tot un circuit turístic que aporta molt valor al territori.



VISITES
INSTALL·LACIONS

71

CERVESERES

TASTOS

55

CERVESERES

TALLERS
ELABORACIÓ

10

CERVESERES

ACTIVITATS
CULTURALS

29

CERVESERES

En total, han participat **50.714** persones en el conjunt d'aquestes activitats; el que suposa que més de **700** persones de mitja a l'any fan activitats a cada fàbrica.



29

DISPOSEN
BOTIGA
FÍSICA



40

ZONA
DEGUSTACIÓ




19

VENDA ONLINE
WEB PRÒPIA

COVID19

A l'hora de preparar i redactar aquest informe tècnic de la cervesa artesana del 2019, la situació del sector (i la societat en general) ha estat clarament marcada per la crisi sanitària causada per la COVID-19. Tot i quedar fora d'estudi, s'ha considerat important marcar les primeres conclusions extremes durant el temps de confinament [MAIG 2020] que tan condicionaran l'activitat econòmica de l'any 2020 i, sobretot, orientar a qui tingui interès en saber-ne més al 'DOSSIER COVID 2019' que trobareu en versió digital.



[DESCARREGA PDF DOSSIER COVID19](#)



GREMI D'ELABORADORS DE
CERVESA ARTESANA I NATURAL

gecan@gecan.info
www.gecan.info



info@barcelonabeerfestival.com
www.barcelonabeerfestival.com

